

使用電腦申請

一、個人電腦 + 插卡式憑證 / TW FidO

(一)系統環境

1. 電腦：作業系統支援 Windows 10 之 Chrome、Firefox、Edge (請勿使用 IE)，螢幕解析度：建議 1024x768(含)以上。
Mac 電腦只能使用行動自然人憑證 (以下稱 TW FidO) 登入。
2. 讀卡機：使用自然人憑證、晶片金融卡、網路銀行憑證、證券下單憑證、工商憑證、證期共用憑證等驗證身分，需備有讀卡機。
3. 採 TW FidO 登入：需先以手機/平板 (作業版本需達到 Android7.0 以上、iOS11.3 以上) 註冊及綁定。於手機/平板內下載「行動自然人憑證」APP，使用自然人憑證、電腦及讀卡機，至內政部行動自然人憑證網站 (網址：<https://fido.moi.gov.tw>) 註冊並綁定後，得以儲存裝置內的生物特徵 (指紋或臉部) 進行身分驗證。

(二)使用憑證一覽表

憑證種類 身分別	1	2	3	4	5	6	7
	自然人憑證	TW FidO	晶片金融卡	證券下單憑證	網路銀行憑證	工商憑證	證期共用憑證
自然人	●	●	●	●	●		
法人				●	●	●	●

- 「法定代理人申請」先至內政部網站申請電子戶籍謄本(詳 3.1)或「繼承人申請」先至內政部網站申請電子戶籍謄本或繼承案件戶籍謄本，作為法律關係證明文件，可 24 小時使用自然人憑證線上申請。

- 「法定代理人申請」串接至數位發展部(MyData)平台申請「現戶全戶戶籍資料」(詳 3.3) ，作為法律關係證明文件。

【憑證申請方式】

1. **自然人憑證**：自然人向戶政事務所申請。
2. **TW FidO**：自然人先持自然人憑證至內政部 TW FidO 網站（網址 <https://fido.moi.gov.tw>）註冊並綁定行動裝置，以生物特徵（指紋或臉部）進行身分驗證。
3. **晶片金融卡**：自然人於下列銀行、信用合作社、農漁會開設存款帳戶後申請。

(1)銀行:共 37 家

臺灣銀行	臺灣土地銀行	合作金庫商業銀行	第一商業銀行
華南商業銀行	彰化商業銀行	上海商業儲蓄銀行	台北富邦商業銀行
國泰世華商業銀行	高雄銀行	兆豐國際商業銀行	台中商業銀行
王道商業銀行	臺灣中小企業銀行	渣打國際商業銀行	華泰商業銀行
京城商業銀行	滙豐(台灣)商業銀行	瑞興商業銀行	三信商業銀行
臺灣新光商業銀行	陽信商業銀行	板信商業銀行	永豐商業銀行
聯邦商業銀行	遠東國際商業銀行	元大商業銀行	台新國際商業銀行
玉山商業銀行	凱基商業銀行	星展(台灣)商業銀行	連線商業銀行
安泰商業銀行	中國信託商業銀行	將來商業銀行	樂天國際商業銀行
全國農業金庫			

(2)信用合作社:共 23 家

臺北市第五信用合作社	基隆第一信用合作社	基隆市第二信用合作社	淡水第一信用合作社
新北市淡水信用合作社	宜蘭縣宜蘭市信用合作社	桃園信用合作社	新竹第一信用合作社
新竹第三信用合作社	台中市第二信用合作社	彰化市第一信用合作社	彰化市第五信用合作社

彰化第六 信用合作社	彰化市第十 信用合作社	彰化縣鹿港 信用合作社	嘉義市第三 信用合作社
臺南市第三 信用合作社	高雄第三 信用合作社	花蓮第一 信用合作社	花蓮第二 信用合作社
澎湖縣第一 信用合作社	澎湖縣第二 信用合作社	金門縣 信用合作社	

(3)農漁會:共 311 家

宜蘭縣蘇澳區漁會、宜蘭縣頭城區漁會、桃園區漁會、新竹區漁會、通苑區漁會、南龍區漁會、彰化區漁會、雲林縣雲林區漁會、新北市瑞芳區漁會、新北市萬里區漁會、嘉義縣嘉義區漁會、基隆區漁會、臺南市南市區漁會、臺南市南縣漁會、新化區農會、高雄市高雄區漁會、高雄市小港區漁會、高雄市興達港區漁會、高雄市林園區漁會、高雄市彌陀區漁會、高雄市永安區漁會、高雄市梓官區漁會、屏東縣琉球區漁會、屏東縣東港區漁會、屏東縣林邊區漁會、屏東縣枋寮區漁會、臺東縣新港區漁會、澎湖縣澎湖區漁會、金門縣金門區漁會、宜蘭市農會、白河區農會、麻豆區農會、後壁區農會、下營區農會、官田區農會、大內區農會、學甲區農會、新市區農會、安定區農會、山上區農會、左鎮區農會、仁德區農會、關廟區農會、龍崎區農會、南化區農會、七股區農會、南投市農會、埔里鎮農會、竹山鎮農會、中寮鄉農會、魚池鄉農會、水里鄉農會、國姓鄉農會、鹿谷鄉農會、信義鄉農會、仁愛鄉農會、東山區農會、頭城鎮農會、羅東鎮農會、礁溪鄉農會、壯圍鄉農會、員山鄉農會、五結鄉農會、蘇澳地區農會、三星地區農會、中華民國農會中壢辦事處信用部、高雄市高雄地區農會、臺中市豐原區農會、臺中市神岡區農會、南投縣名間鄉農會、南投縣集集鎮農會、彰化縣員林市農會、彰化縣二林鎮農會、彰化縣秀水鄉農會、彰化縣埔心鄉農會、彰化縣永靖鄉農會、彰化縣埤頭鄉農會、彰化縣竹塘鄉農會、彰化縣芬園鄉農會、彰化縣芳苑鄉農會、基隆市農會、雲林縣斗六市農會、雲林縣虎尾鎮農會、雲林縣西螺鎮農會、雲林縣斗南鎮農會、雲林縣古坑鄉農會、雲林縣大埤鄉農會、雲林縣莿桐鄉農會、雲林縣二崙鄉農會、雲林縣崙背鄉農會、雲林縣臺西鄉農會、雲林縣褒忠鄉農會、雲林縣四湖鄉農會、雲林縣口湖鄉農會、嘉義縣嘉義市農會、嘉義縣朴子市農會、嘉義縣布袋鎮農會、嘉義縣大林鎮農會、嘉義縣民雄鄉農會、嘉義縣溪口鄉農會、嘉義縣東石鄉農會、嘉義縣義竹鄉農會、嘉義縣鹿草鄉農會、嘉義縣太保市農會、嘉義縣水上鄉農會、嘉義縣番路鄉農會、嘉義縣竹崎地區農會、嘉義縣梅山鄉農會、嘉義縣新港鄉農會、嘉義縣六腳鄉農會、臺南市新營區農會、臺南市鹽水區農會、臺南市佳里區農會、臺南市善化區農會、臺南市六甲區農會、臺南市西港區農會、臺南市將軍區農會、臺南市北門區農會、臺南市玉井區農會、臺南市歸仁區農會、臺南市永康區農會、臺南市楠西區農會、臺南市柳營區農會、高雄市鳳山區農會、高雄市岡山區農會、高雄市旗山區農會、高雄市美濃區農會、高雄市橋頭區農會、高雄市燕巢區農會、高雄市田寮區農會、高雄市阿蓮區農會、高雄市路竹區農會、高雄市湖內區農會、高雄市茄萣區農會、高雄市彌陀區農會、高雄市永安區農會、高雄市梓官區農會、高雄市林園區農會、高雄市大寮區農會、高雄市仁武區農會、高雄市大社區農會、高雄市杉林區農會、高雄市甲仙地區農會、高雄市六龜區農會、高雄市鳥松區農會、高雄市大樹區農會、高雄市內門區農會、屏東縣東港鎮農會、屏東縣恆春鎮農會、屏東縣麟洛鄉農會、屏東縣九如鄉農會、屏東縣里港鄉農會、屏東縣崁頂鄉農會、屏東縣南州鄉農會、屏東縣琉球鄉農會、屏東縣滿州鄉農會、屏東縣枋山地區

農會、屏東市農會、屏東縣車城地區農會、屏東縣農會、屏東縣枋寮地區農會、屏東縣竹田鄉農會、屏東縣萬丹鄉農會、屏東縣長治鄉農會、屏東縣林邊鄉農會、屏東縣佳冬鄉農會、屏東縣高樹鄉農會、屏東縣萬巒地區農會、屏東縣新園鄉農會、屏東縣潮州鎮農會、花蓮縣吉安鄉農會、花蓮縣壽豐鄉農會、花蓮縣富里鄉農會、花蓮縣新秀地區農會、臺東縣關山鄉農會、臺東縣成功鎮農會、臺東縣池上鄉農會、臺東縣東河鄉農會、臺東縣長濱鄉農會、臺東縣臺東地區農會、臺東縣鹿野地區農會、臺東縣太麻里地區農會、澎湖縣農會、臺中地區農會信用部、連江縣農會、鹿港鎮農會、和美鎮農會、溪湖鎮農會、田中鎮農會、北斗鎮農會、線西鄉農會、伸港鄉農會、花壇鄉農會、大村鄉農會、社頭鄉農會、二水鄉農會、大城鄉農會、溪州鄉農會、埔鹽鄉農會、福興鄉農會、彰化市農會、北港鎮農會、土庫鎮農會、東勢鄉農會、水林鄉農會、元長鄉農會、麥寮鄉農會、林內鄉農會、內埔地區農會、大溪區農會、桃園區農會、平鎮區農會、楊梅區農會、大園區農會、蘆竹區農會、龜山區農會、八德區農會、新屋區農會、龍潭區農會、復興區農會、觀音區農會、土城區農會、三重區農會、中和地區農會、淡水區農會、樹林區農會、鶯歌區農會、三峽區農會、蘆洲區農會、五股區農會、林口區農會、泰山區農會、坪林區農會、八里區農會、金山地區農會、瑞芳地區農會、新店地區農會、深坑區農會、石碇區農會、平溪區農會、石門區農會、三芝區農會、中埔鄉農會、阿里山鄉農會、東勢區農會、清水區農會、梧棲區農會、大甲區農會、沙鹿區農會、霧峰區農會、太平區農會、烏日區農會、后里區農會、大雅區農會、潭子區農會、石岡區農會、新社區農會、大肚區農會、外埔區農會、大安區農會、龍井區農會、和平區農會、花蓮市農會、瑞穗鄉農會、玉溪地區農會、鳳榮地區農會、光豐地區農會、大里區農會、苗栗市農會、汐止區農會、新莊區農會信用部、頭份市農會、竹南鎮農會、通霄鎮農會、苑裡鎮農會、冬山鄉農會信用部、後龍鎮農會、卓蘭鎮農會、西湖鄉農會、草屯鎮農會、公館鄉農會、銅鑼鄉農會、三義鄉農會、造橋鄉農會、南庄鄉農會、臺南地區農會信用部、獅潭鄉農會、頭屋鄉農會、三灣鄉農會、大湖地區農會、板橋區農會信用部、關西鎮農會、新埔鎮農會、竹北市農會、湖口鄉農會、芎林鄉農會、寶山鄉農會、峨眉鄉農會、北埔鄉農會、竹東地區農會、橫山地區農會、新豐鄉農會、新竹市農會信用部、高雄市小港區農會、田尾鄉農會、北投區農會、士林區農會、內湖區農會、南港區農會、木柵區農會、景美區農會

4.證券下單憑證：於下列證券商開設保管劃撥帳戶後申請。

第一金證券	台中商銀證券	國泰綜合證券	德信證券
大昌證券	台灣企銀證券部	國票證券	合庫證券
大展證券	永興證券	康和證券	犇亞證券
美好證券	永豐金證券	統一證券	新百王證券
元大證券	玉山證券	凱基證券	台新證券
元富證券	石橋證券	富邦證券	北城證券
日茂證券	光和證券	華南永昌證券	聯邦商銀證券
日進證券	兆豐證券	群益金鼎證券	陽信證券
致和證券	土地銀行證券部	中農證券	臺銀綜合證券
中國信託證券	宏遠證券	口袋證券	高橋證券

亞東證券	新光證券	福勝證券	福邦證券
------	------	------	------

5.網路銀行憑證：於下列銀行開設存款帳戶後申請（僅支援卡片式憑證）

華泰銀行	中國信託商業銀行	合作金庫銀行	渣打國際商業銀行
土地銀行	玉山銀行	板信商銀	新光銀行
上海商業儲蓄銀行	台中銀行	高雄銀行	遠東國際商業銀行
日商三菱東京日聯 銀行台北分行	台新銀行	國泰世華銀行	彰化銀行
元大商業銀行	永豐商業銀行	第一銀行	臺灣中小企銀
中華郵政	兆豐銀行	華南銀行	臺灣銀行
陽信銀行	安泰商業銀行	富邦銀行	聯邦銀行
凱基商業銀行	富邦銀行(香港) 有限公司	京城銀行	

6.工商憑證：公司向經濟部工商憑證管理中心申請。

7.證期共用憑證：法人/機構向臺灣網路認證公司申請。

(三)法律關係證明文件

1. 法定代理人申請

- (1) **父 / 母與未成年子女同戶籍，或父 / 母之記事內載有未成年子女之姓名、身分證字號及出生年月日**：由父 / 母使用**自然人憑證**至內政部戶政司網站（網址：<https://www.ris.gov.tw/app/portal/16>）申請及下載載有父 / 母與未成年子女獨立記事之**電子戶籍謄本**（紙本或檔案二種格式擇一，建議不加密，如要加密請用**申請人之身分證字號**）後，再上傳至本系統。
- (2) **父 / 母與未成年子女不同戶籍，且記事內無未成年子女完整資料**：除父/母依(1)方式申請電子戶籍謄本外，並請**與未成年子女同戶籍之人**

使用**自然人憑證**至內政部戶政司網站依**(1)之方式**，申請及下載載有未成年子女獨立記事之電子戶籍謄本後，上傳二份資料至本系統。

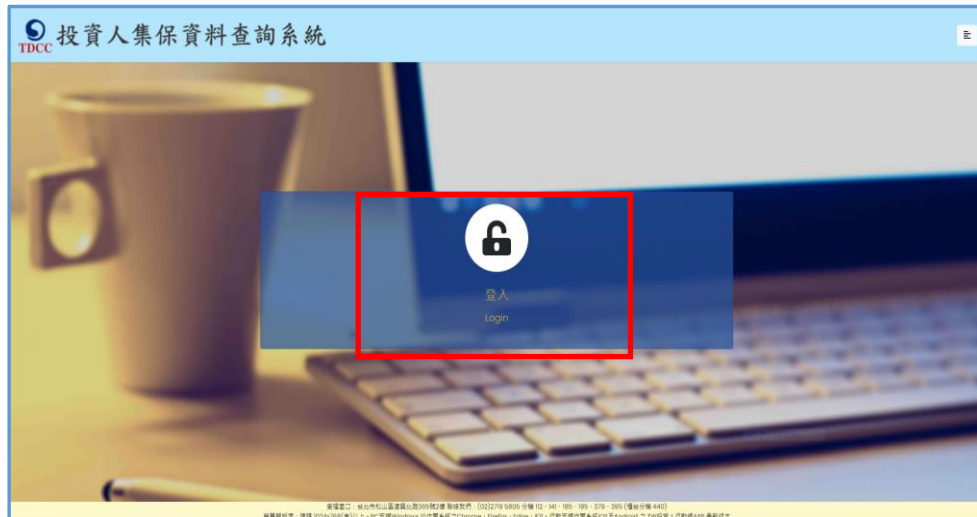
2. 繼承人申請

- (1) **被繼承人與繼承人同一戶籍，且非戶長**：由**繼承人**使用**自然人憑證**至內政部戶政司網站依上開 1.之(1)方式申請下載載有**繼承人獨立記事**及**載有被繼承人死亡記事**之**電子戶籍謄本**後，再上傳至本系統。
- (2) **被繼承人為戶長，或與被繼承人不同戶籍**：由**繼承人**使用**自然人憑證**至內政部戶政司網站（網址：
<https://www.ris.gov.tw/app/portal/767h>）申請繼承案件戶籍謄本，再於本系統輸入該謄本之**案件編號**及**授權碼**。

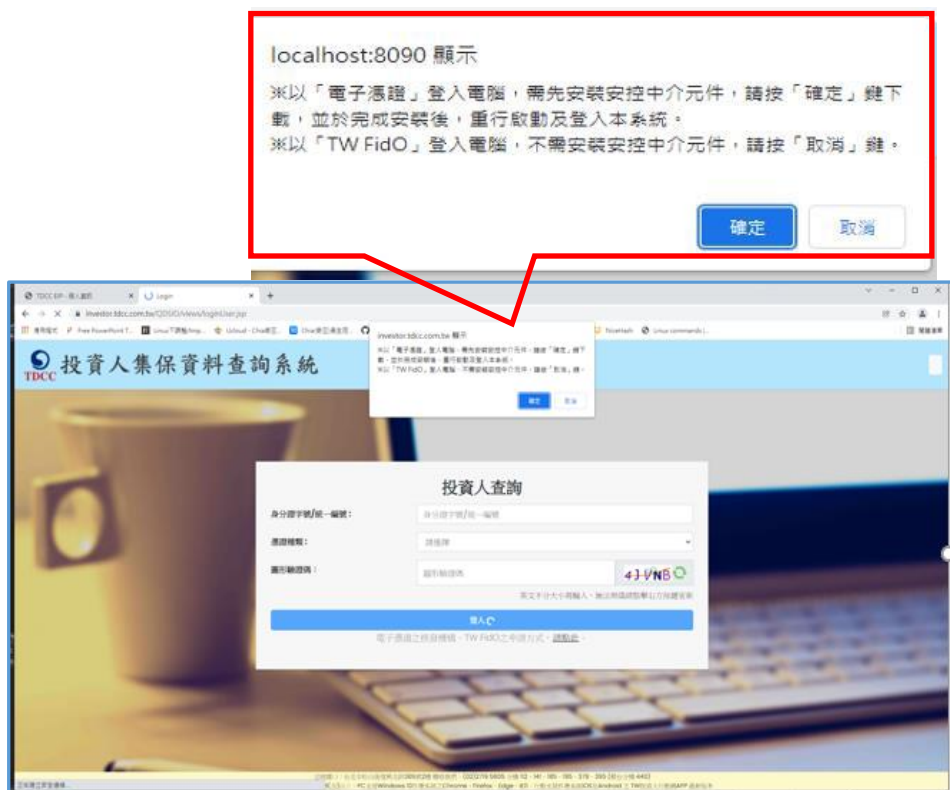
二、申請作業

1. 以憑證或 TW FidO 登入本系統

1.1. 連結至本系統：上網連結至「**投資人集保資料查詢系統**」(以下稱本系統)，網址：<https://investor.tdcc.com.tw/QDSIO/>，按「**登入**」。

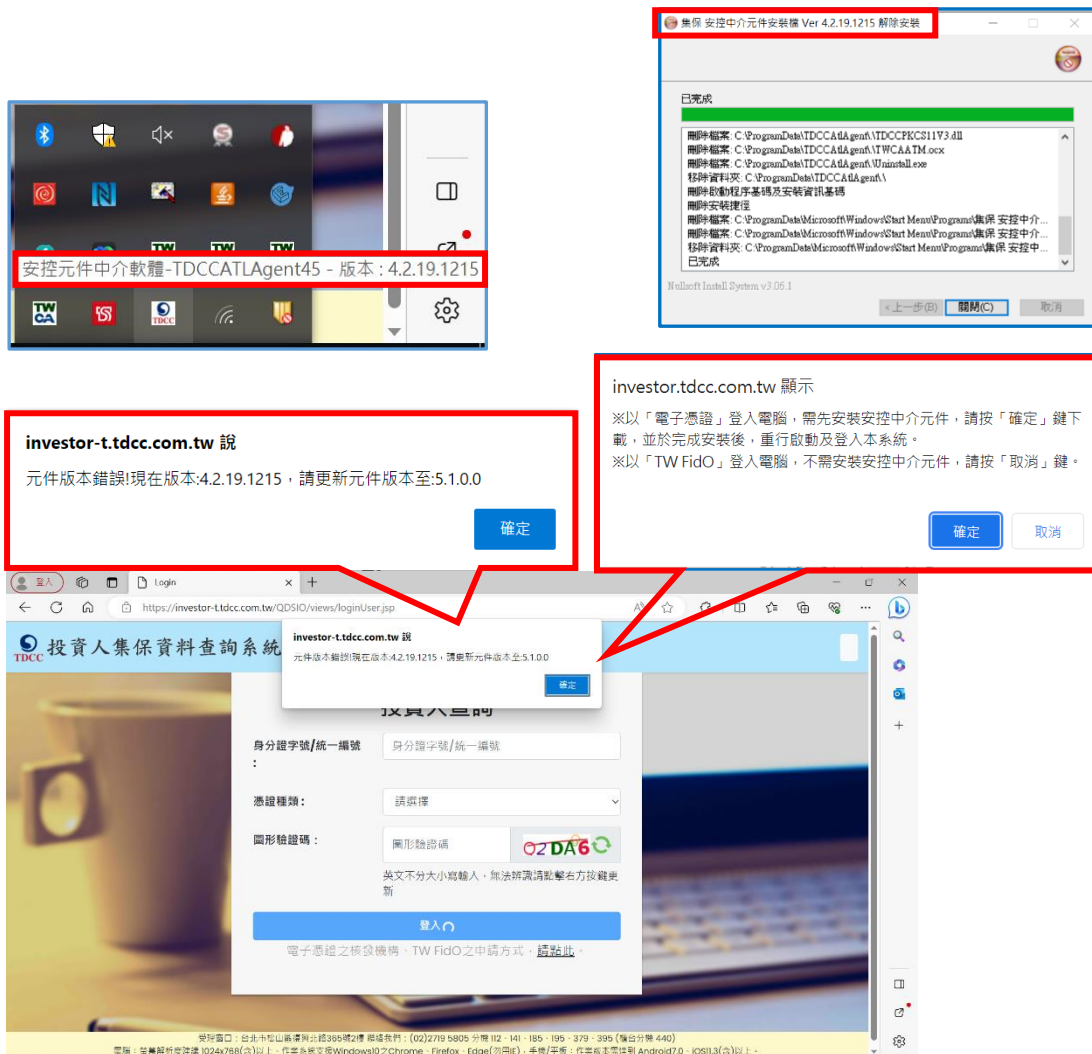


1.2.1 安裝安控中介元件：**首次使用本系統**，除以 TW FidO 登入不需下載，按「**取消**」外，以電子憑證登入，請按「**確定**」，下載並安裝安控中介元件。



1.2.2 重新安裝安控元件：

- (1) 112 年 9 月 1 日前曾安裝舊版安控元件(非 5.1.0.0 版)，登入本系統會跳出「**元件版本錯誤!現在版本:xxxx，請更新元件版本至:5.1.0.0**」，按「**確定**」，先解除舊版元件安裝後，先登出再登入本系統。以 TW FidO 登入，請按「**取消**」；以電子憑證登入，請按「**確定**」，下載安控中介元件。



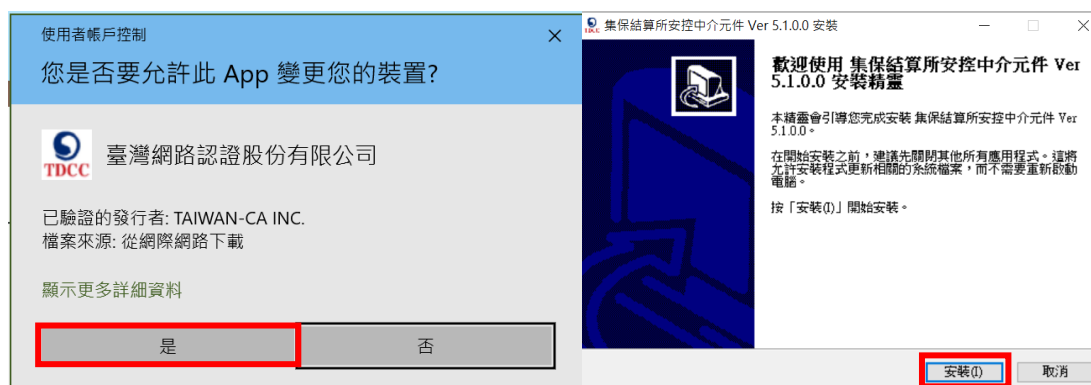
- (2) 開始**下載**新版安控中介元件。



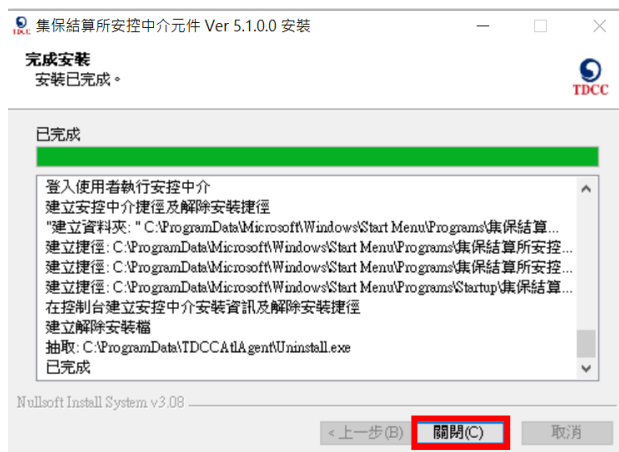
(3) 點選「開啟」，開啟下載的安控中介元件。



(4) 請按「是」，點選「安裝」，開始安裝安控中介元件。



(5) 按「關閉」，完成安控中介元件之安裝。



(6) 於完成安裝後，PC 下方工具列會出現集保中介程式小圖示。



1.3 憑證插卡/TW FidO 驗證身分：輸入身分證字號/統一編號、拉選憑證種類、輸入圖形驗證碼，按「登入」。

投資人集保資料查詢系統

投資人查詢

身分證字號/統一編號：

憑證種類：

圖形驗證碼：

英文不分大小寫輸入，無法辨識請點擊右方按鈕更新

登入

螢幕解析度：建議 1024x768(含)以上，PC支援Windows 10作業系統之Chrome、Firefox、Edge、IE11，行動支援作業系統iOS及Android 之TW投資人行動網APP 最新版本

(1)自然人憑證、證券下單憑證、工商憑證、證期共用憑證：請輸入憑證密碼，按「確定」。

投資人查詢

身分證字號/統一編號： A123456789

憑證種類： 自然人憑證

圖形驗證碼：

憑證密碼輸入

請輸入憑證密碼

確定 取消

登入

電子憑證之核發機構，TW FidO之申請方式，請點此。

(2)晶片金融卡：按 **金融卡登入**，輸入金融卡密碼(即ATM提款卡密碼)，按「確定」(透過介接財金公司進行驗證，本公司不會保存密碼)

身分識別

請在 590 秒內驗證完畢，否則無法通過驗證。

晶片金融卡 (提款卡)

請輸入您的 ATM 金融卡 PIN 碼 清除

☐ 我已閱讀並同意 使用授權條款

支援銀行列表

請將妥讀卡機，並插入金融憑證卡 (提款卡) 以進行驗證，密碼為6~12碼數字。

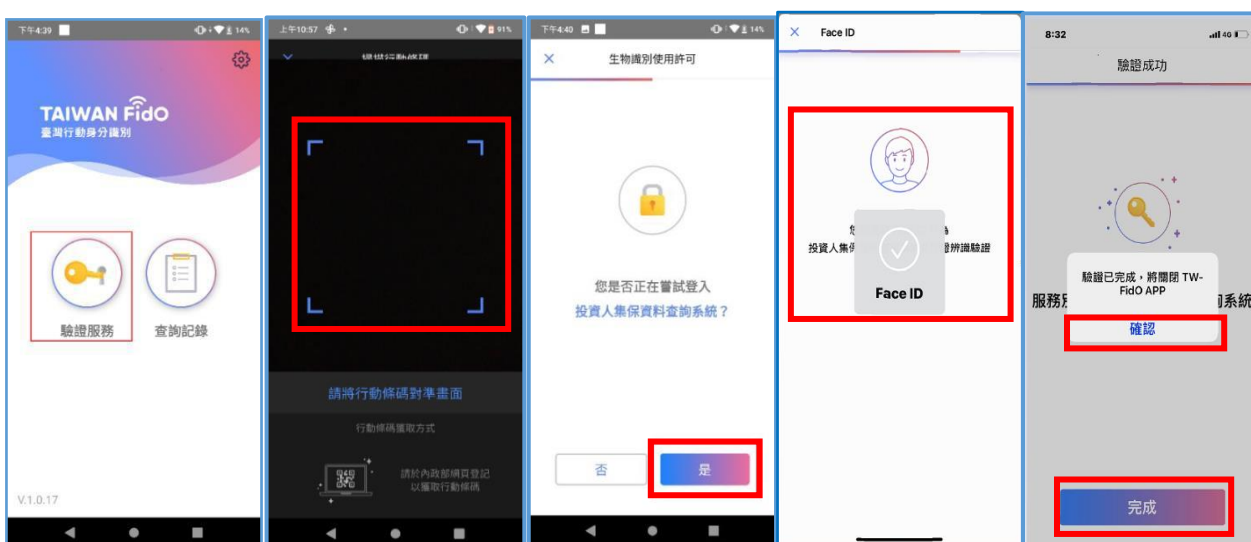
取消 確定

(3)行動自然人憑證：

A.按 **下一步**，電腦顯示登入本系統之 QR Code，如已逾時，請按「**重新產生QR Code**」。



B.開啟手機/平板之行動自然人APP，點選左方「**驗證服務**」，將掃描器對準電腦之 **QR Code**。如已逾時，請回電腦按「**重新產生 QR Code**」。詢問是否嘗試登入本系統，請點選「**是**」，並以臉部或指紋驗證身分，通過驗證後按「**完成**」，關閉APP按「**確認**」。



2. 投資人申請 (查詢本人資料)

2.1 進入查詢項目頁面，選擇「投資人查詢」。



2.2 詳閱個資告知聲明，於方框打勾，按「確定」。



2.3 輸入申請資料

欄位***必填**，請先完成**手機號碼驗證**（輸入手機號碼，按「**手機驗證碼**」，輸入手機收到之**驗證碼-5碼數字**），逐欄填寫完成，請按「**確定**」。

TDCC 投資人集保資料查詢系統

查詢本人資料

*為必填欄位、需通過手機號碼驗證才可點擊確定

申請人身分證字號/統一編號	
申請人身分別	* 自然人
* 申請人姓名/名稱	申請人姓名/名稱
申請人更名前姓名	申請人更名前姓名
* 申請人手機號碼	申請人手機號碼 手機號碼驗證
* 查詢帳戶	* 全部 ○ 特定帳戶 (請輸入保管劃撥帳戶帳號或票價券帳戶帳號) (證券商等參加人如欲查詢專戶資料，因部分專戶未提供查詢)
* 查詢證券種類	* 全部 ○ 特定證券 (請輸入證券代號，最多10組)
* 查詢證券種類	* 全部 ○ 特定證券 (請輸入證券代號，最多10組)
* 查詢事項 (請輸入西元年YYYY/MM/DD)	<input type="checkbox"/> 開戶參加人明細資料 <input type="checkbox"/> 特定日餘額資料 (可輸入1-5個日期) <input type="checkbox"/> 特定期間異動資料 (可輸入1-2段期間)
* 發票寄送資訊	段 卷 弄 *號 樓 室 收件人: 收件人
* 發票寄送資訊	段 卷 弄 *號 樓 室 收件人: 收件人
發票開立資訊	※為報帳需要，請開立營業人統一發票，務必勾選「法人」，並輸入統一編號及發票抬頭 * 自然人 ○ 法人 申請人姓名:
* 退款帳戶資訊	金融機構名稱: 分支機構名稱: 金融機構存款帳戶戶名:
繳款金額	

確定 **重設** **返回查詢類別** **退出**

申請人如有**更名**，務必輸入，避免因開立帳戶之戶名不合，需再提供身分證明文件

輸入手機號碼(不限本人)後，請按「**手機號碼驗證**」，於收到手機簡訊通知之驗證碼後，於**顯示時間內輸入**

1.建議**全部**勾選及點選**查詢基準日**
2.包含(1)**開立帳戶**(2)**特定日餘額**(3)**一定期間之異動資料**

發票資訊請**確認輸入完整正確**，如有錯誤，電子發票經上傳財政部，無法重行開立

退款帳戶**不限申請人帳戶**，如有申請異常情事，於**扣除匯款手續費**後，匯還至該退款帳戶

2.4 確認申請資料無誤後，按「[確定](#)」，如需修改，請按「[回上一頁](#)」。


投資人集保資料查詢系統

查詢本人資料-申請資料確認

申請人身分證字號/統一編號	
申請人身分別	自然人
申請人姓名/名稱	張三
申請人更名前姓名	
申請人手機號碼	
查詢帳戶	全部
查詢證券種類	全部
查詢事項	開戶參加入明細資料: 2022/01/01
發票寄送資訊	105 臺北市松山區復興北路1號 收件人:

發票開立資訊

※為報帳需要，請開立營業人統一發票，務必勾選「法人」，並輸入統一編號及發票抬頭

自然人

申請人姓名: 張三

退款帳戶資訊

金融機構名稱: 005 臺灣土地銀行

分支機構名稱: 忠孝分行

金融機構存款帳戶帳號: 123456789012

金融機構存款帳戶戶名: 張三

繳款金額

300元

確定

回上一頁

退出

2.5 申請完成後列印或留存畫面顯示之繳款資訊，需於繳款期限前至金融機構繳(匯)款或以 ATM、網銀或手機轉帳。逾期末繳款則申請失效。

投資人集保資料查詢系統

申請作業 - 查詢進度

案件編號	申請日期	繳費期限	繳費資訊	申請內容	進度	下載檔案
201200171	2020/12/24					下載
201200170	2020/12/24					下載
201200169	2020/12/24					下載
201200148	2020/12/22					下載
201200102	2020/12/10					下載
201200063	2020/12/07					下載

繳費資訊

感謝您使用本系統，此次之查詢編號為 201200169，本系統將於您完成繳費後調閱資料，並於完成調閱後，依資料等比率扣除之手續費轉帳，並印出收據。如無此查詢編號，本查詢系統下載或列印相關資料，您亦可以電子憑證進入查詢系統點選「查詢進度」，查詢本次申請之進度進度。

請於 西元 2021/01/08 內前將新臺幣 300 元，存(匯)入或以ATM轉帳至：

存(匯)入行：華南銀行復興分行(金融機構代碼：008)

戶名：臺灣集中保管結算所股份有限公司

帳號：96939201200169

本查詢申請目前尚未完成繳費銷帳，

[列印](#)

2.6 請按右上角按鍵，如需查詢未成年子女，請按「[返回查詢類別](#)」；如不再查詢，請按「[登出](#)」。



投資人集保資料查詢系統

查詢條件

查詢條件一覽表

系統導覽

Q&A

登出

申請人身分證字號/統一編號為：
A2218

證號者不同，請重新登入



投資人查詢



法定代理人查詢



繼承人查詢

臺灣集中保管總局
TDC

受理窗口：台北市松山
區復興北路365號2樓

聯絡我們 (02)2798-5805 分機 112、141、165、166、379、395 (臺北分機 4443)

(傳真分機 440)

隱私權政策 | 網站使用及隱私權保護政策 | 365集保專線服務熱線 | (02)2798-5805 分機 112、141、165、166、379、395 (臺北分機 4443)
 2019年12月17日 星期三 14:00:00

3. 法定代理人申請 (父/母查詢未成年子女資料)

3.1 父/母先至內政部戶政司網站申請本人及未成年子女之電子戶籍謄本

3.1.1 父/母或與未成年子女同戶籍之人，使用電腦透過網路連結至「內政部戶政司全球資訊網」(網址:

<https://www.ris.gov.tw/app/portal/16>)。



3.1.2 申請人使用**自然人憑證**，點選「現戶部分電子戶籍謄本申辦作業」或「現戶全戶電子戶籍謄本申辦作業」，申請載有**法定代理人**

及**未成年子女**獨立記事之電子戶籍謄本。

請注意電子戶籍謄本供查驗時間為**3個月**，如**已逾期**，請**重行申請**。



3.1.2.1 申請人如選擇「現戶部分電子戶籍謄本申辦作業」

現戶部分電子戶籍謄本申辦作業

1. * 選擇戶籍所在地

縣（市）：
請選擇
鄉（鎮市區）：
請選擇

2. * 身分確認

國民身分證統一編號：
國民身分證統一編號
自然人憑證IC卡密碼（PIN Code）：
自然人憑證IC卡密碼

3. * 請勾選顯示內容

☒ 顯示全戶動態記事欄內容（含全戶遷徙記事及戶異動等記事）
☐ 顯示全戶個人記事欄內容（含全戶人口之個人遷徙記事、身分記事【出生、死亡、結婚、離婚、改名、變更、更正】等記事）
☐ 僅顯示申請人個人記事欄內容
部分人口（請輸入身分證號碼）
部分人口身分證號碼
新增部分人口

4. * 申請事由（請至少選擇一項）

請選擇
新增申請事由

5. 電子戶籍謄本密碼保護機制（啟動密碼保護機制時，請牢記您輸入的密碼以開啟PDF檔案）

☒ 啟用
☐ 我已閱讀 [網路申領電子戶籍謄本作業同意書](#)，同意使用本項申辦作業。

確定 取消

- (1) 其中 3.請勾選「顯示全戶個人記事欄內容」，並於「部分人口」欄位，輸入申請人(父/母)及未成年子女之身分證字號。
- (2) 電子戶籍謄本密碼保護機制：因本公司須進行驗證作業，請不要勾選「啟用」。

3.1.2.2 申請人如選擇「現戶全戶電子戶籍謄本申辦作業」

現戶全戶電子戶籍謄本申辦作業

1. * 選擇戶籍所在地

縣（市）：

請選擇

鄉（鎮市區）：

請選擇

2. * 身分確認

國民身分證統一編號：

國民身分證統一編號

自然人憑證IC卡密碼（PIN Code）：

自然人憑證IC卡密碼

3. * 請勾選顯示內容

☐ 顯示全戶動態記事欄內容（含全戶遷徙記事及戶員異動等記事）

☒ 顯示全戶個人記事欄內容（含全戶人口之個人遷徙記事、身分記事【出生、死亡、結婚、離婚、改名、變更、更正】等記事）

☐ 僅顯示申請人個人記事欄內容

☒ 僅申請「現住戶人口」（不含該戶內遷出、死亡除口之資料，如需申請該戶除口資料，請取消勾選）

4. * 申請事由（請至少選擇一項）

請選擇

新增申請事由

5. 電子戶籍謄本密碼保護機制（啟動密碼保護機制時，請牢記您輸入的密碼以開啟PDF檔案）

☒ 啟用

☐ 我已閱讀 [網路申領電子戶籍謄本作業同意書](#)，同意使用本項申辦作業。

確定

取消

(1)其中 3.請勾選顯示內容：勾選「顯示全戶個人記事欄內容」，內容需包含申請人(父/母)及未成年子女二筆獨立記事，或父/母之記事內有未成年子女之姓名、身分證字號及出生日期。

(2)其中 5.電子戶籍謄本密碼保護機制：因本公司須進行驗證作業，請不要勾選「啟用」。

3.1.2.3 申請成功後，請點選「**瀏覽電子戶籍謄本 (PDF 檔)**」或「**下載簽章檔**」。

現戶全戶電子戶籍謄本申辦結果

✓ 申請成功！

[瀏覽電子戶籍謄本 \(PDF 檔 \)](#) 
[下載簽章檔](#) 

① 瀏覽電子戶籍謄本需使用 PDF 閱讀軟體開啟檔案。
② 電子簽章檔 (asdt) 僅適用於本站 [電子戶籍謄本驗證作業](#) 進行驗證。

(1)電子戶籍謄本分為「紙本檔案」及「密文檔案」二種形式，請**擇一**申領：

A. 紙本檔案：點選「**瀏覽電子戶籍謄本**」(可顯示整頁之浮水印、騎縫章、押花及 42 碼之中英文混合驗證碼)，下載並轉存為 [pdf](#)、[jpg](#)、[jpeg](#) 檔；

B. 密文檔案：點選「**下載簽章檔**」，下載[asdt](#) 密文檔。

(2)請檢查電子戶籍謄本內容需載有**申請人 (父 / 母)**及**查詢對象 (未成年子女)**二人之**獨立記事**，須包含姓名、身分證字號、出生日期、父/母姓名、更名記事等，或**父/母之記事內有未成年子女之姓名、身分證字號及出生日期**。

(3)請注意電子戶籍謄本供查驗時間為 **3 個月**，如已**逾期**，請**重行申請**。

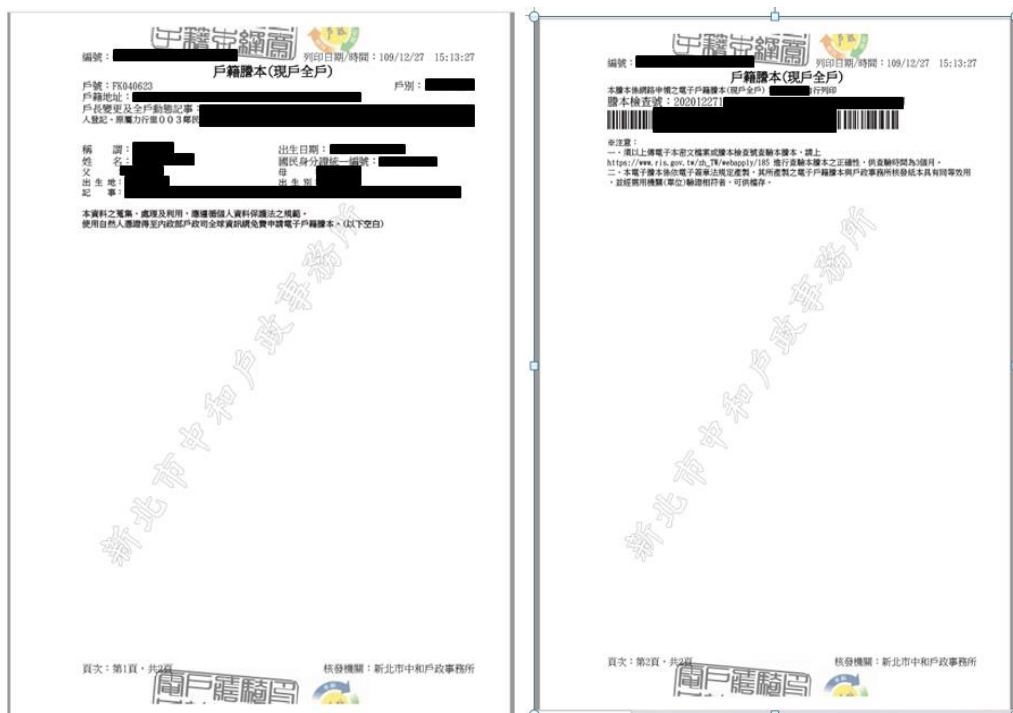


圖 1：電子戶籍謄本 (紙本檔案) 第一頁

圖 2：電子戶籍謄本 (紙本檔案) 第二頁

3.2 父 / 母再至本系統申請查詢未成年子女集保資料

3.2.1 請依 1.之程序登入本系統。

3.2.2 查詢項目請選擇「法定代理人查詢」。



3.2.3 詳閱個資告知聲明，於方框打勾，按「確定」。



3.2.4輸入申請資料

- (1)後續法定代理人申請及繼承人申請上傳法律關係證明文件審核結果及繳款通知、調閱完成下載報表，均會透過手機簡訊通知申請人。請輸入手機號碼，按「**手機驗證碼**」，輸入驗證碼5碼數字）。
- (2)逐欄資料輸入完成後，按「**確定**」。

TDCC 投資人集保資料查詢系統

法定代理人查詢

*為必填欄位、需通過手機號碼驗證才可點擊確定

申請人(法定代理人)身分證字號: F2*****

*申請人(法定代理人)姓名: 申請人(法定代理人)姓名

申請人(法定代理人)更名前姓名: 申請人(法定代理人)更名前姓名

*申請人(法定代理人)手機號碼: 申請人(法定代理人)手機號碼

申請人(法定代理人)身分: *父\母

*查詢對象(未成年人)身分證字號: 查詢對象身分證字號

*查詢對象(未成年人)姓名: 查詢對象姓名

查詢對象(未成年人)更名前姓名: 查詢對象更名前姓名

*法律關係證明文件

*至 MyData 平台傳送「現戶全戶籍資料」(須確認父/母及未成年子女同籍)
 上傳內政部網站申請之「電子戶籍謄本」
 連結內政部網址: <https://www.ris.gov.tw/app/portal/is>
 (如父/母及未成年子女不同戶籍，或父/母之記事欄內沒有未成年子女之姓名、身分證字號及出生日子戶籍謄本)
☐ 紙本檔案(可開啟，頁末有42碼英數混合檢查碼及二維條碼，請轉存為pdf、
 檔案格式: (最多10個檔案)
☐ 密文檔案(須至內政部網站上傳方可開啟，為.asd格式)
 檔案格式: (最多2個檔案)

*查詢帳戶: *全部
☐ 特定帳戶 (請輸入保管劃撥帳戶帳號或票債券類帳戶帳號) (證券商等參加人如欲)

*查詢證券種類: *全部
☐ 特定證券(請輸入證券代號，最多10組)

*查詢事項(請輸入西元年YYYY/MM/DD)

☐ 開戶參加人明細資料

☐ 特定日餘額資料(可輸入1-5個日期)

☐ 特定期間異動資料(可輸入1-2段期間)

*發票寄送資訊

段: 卷: 弄: *號: 樓: 室:

收件人: 收件人:

發票開立資訊

*為報帳需要，請開立營業人統一發票，務必勾選「法人」，並輸入統一編號及發票抬頭

*自然人 ☐ 法人

申請人姓名: 申請人姓名:

*退款帳戶資訊

金融機構名稱: 分支機構名稱:

金融機構存款帳戶戶名: 金融機構存款帳戶戶名:

繳款金額: 0

確定 重設 返回查詢類別 登出

輸入手機號碼(不限本人)後，請按「**手機號碼驗證**」，於收到手機簡訊通知之驗證碼後，於顯示時間內輸入

如未成年子女有**更名**務必輸入，避免因開立帳戶之戶名不合，需提供身分證明文文件

透過 MyData 平台傳送「現戶全戶籍資料」請依 3.3 辦理

請依所申請之電子戶籍謄本檔案格式，擇一勾選**紙本**或**檔案**，並完成上傳

1.建議**全部**勾選及點選查詢基準日

2.包含(1)開立帳戶(2)特定日餘額(3)一定期間之異動資料

發票資訊請確認輸入**完整正確**，電子發票經上傳財政部，無法重行開立

退款帳戶**不限**申請人帳戶，如有申請異常情事，於**扣除匯款手續費**後，匯還至該退款帳戶

3.2.5 確認申請資料無誤後，按「[確定](#)」，如需修改，請按「[回上一頁](#)」。

TDCC 投資人集保資料查詢系統	
查詢法定代理人資料-申請資料確認	
申請人(法定代理人)身分證字號	■■■■■■■■■■
申請人(法定代理人)姓名	■■■■■■■■■■
申請人(法定代理人)更名前姓名	
申請人(法定代理人)手機號碼	■■■■■■■■■■
申請人(法定代理人)身分	父\母
查詢對象(未成年人)身分證字號	■■■■■■■■■■
查詢對象(未成年人)姓名	■■■■■■■■■■
查詢對象(未成年人)更名前姓名	
法律關係證明文件	MyData親屬關係資料(內容包含申請人及其未成年子女等一親等親屬資料)
查詢帳戶	全部 查詢帳戶
查詢證券種類	全部 查詢證券種類
查詢事項	開戶參加人明細資料: 2022/01/03 特定日餘額資料: 2022/01/03 特定期間異動資料: 2010/01/01 ~ 2022/01/03
發票寄送資訊	105 臺北市■■■■■■■■■■ 收件人: ■■■■■■■■■■
發票開立資訊	※為報帳需要，請開立營業人統一發票，務必勾選「法人」，並輸入統一編號及發票抬頭 自然人 申請人姓名: ■■■■■■■■■■
退款帳戶資訊	金融機構名稱: 007 第一商業銀行 分支機構名稱: 民權分行 金融機構存款帳戶帳號: ■■■■■■■■■■ 金融機構存款帳戶戶名: ■■■■■■■■■■ 查詢帳戶
繳款金額	300元

3.2.6 出現查詢進度畫面，有本筆申請資料，如需再申請本人或另一未成年子女資料，請按右上角按鍵，按「[返回查詢類別](#)」；如不再申請或改由配偶申請資料，請務必按「[登出](#)」，再按「[結束](#)」。

案件編號	申請日期	繳費期限	繳費資訊	申請內容	進度
220100088	2022/01/09	2022/01/24	檢視(法定代理人)	收件 審核 繳費 調閱 下載	
220100085	2022/01/07	2022/01/22	檢視(法定代理人)	收件 審核 繳費 調閱 下載	
220100084	2022/01/07	2022/01/22	檢視(法定代理人)	收件 退件	
220100059	2022/01/05	2022/01/20	檢視(法定代理人)	收件 退件	
220100058	2022/01/05	2022/01/20	檢視 檢視(本人)	收件 繳費 調閱 下載	

investor.tdcc.com.tw 顯示

您已登出投資人資料查詢系統!!

[確定](#)

[返回查詢類別](#)

[查詢進度](#)

[使用憑證一覽表](#)

[系統導覽](#)

[Q&A](#)

[登出](#)

臺灣集中保管所
TDCC Taiwan Depository & Clearing Corporation

受理窗口: 台北市
松山區復興北路
365號2樓

聯絡我們:
(02)2719 5805 分

3.3 至 MyData 平台傳送「現戶全戶戶籍資料」，提供未成年子女法律關係證明文件

3.3.1 連結至 MyData 平台，傳送「現戶全戶戶籍資料」(須確認父/母及未成年子女同戶籍，或父/母之記事欄內有未成年子女之姓名、身分證字號及出生日期)，提供法律關係證明文件

TDCC 投資人集保資料查詢系統	
查詢法定代理人資料-申請資料確認	
申請人(法定代理人)身分證字號	
申請人(法定代理人)姓名	
申請人(法定代理人)更名前姓名	
申請人(法定代理人)手機號碼	
申請人(法定代理人)身分	父/母
查詢對象(未成年人)身分證字號	
查詢對象(未成年人)姓名	
查詢對象(未成年人)更名前姓名	
法律關係證明文件	至  MyData 平台傳送「現戶全戶戶籍資料」(須確認父/母及未成年子女同戶籍，或父/母之記事欄內有未成年子女之姓名、身分證字號及出生日期)

3.3.2 提示訊息，請勿自行繳費!法定代理人查詢案件待審核通過，且收到繳費簡訊後，再行繳費!

investor-t.tdcc.com.tw 說

請勿自行繳費!
法定代理人查詢案件須待審核通過，且收到繳費簡訊後，再行繳費!

確定

3.3.3 請輸入申請人西元生日日期

法定代理人查詢-前往MyData

由於您以晶片金融卡進行身分驗證，且勾選**MyData**平台現戶全戶戶籍資料作為法律關係證明文件

請先輸入申請人生日(西元日期)後，點擊下方按鈕，連結至身分識別頁面，於通過晶片金融卡之身分驗證後，再至連結至數位發展部MyData平台申請「現戶全戶戶籍資料」，並同意提供了本公司作為申請人與未成年子女間之法律關係證明文件。

請輸入申請人生日(西元日期，例如:19910101)

例：19910101

前往驗證晶片金融卡

3.3.4 請輸入晶片金融卡密碼(即 ATM 提款卡密碼)，並勾選「我已閱讀並同意使用授權條款」後，按「確定」

3.3.5 將連結至 MyData 服務頁面，請按「確定」

3.3.6 已連結至個人化資料自主運用(MyData)平台之「父母代理未成年子女查詢集保資料服務」，閱讀「同意資料下載及線上服務條款」後，勾選「我已了解此服務內容，並同意上述服務條款」，並確認已於投資人集保資料查詢系統輸入之資料後，按「下一步」

網站導覽 字級：中 搜尋 前往會員專區

個人化資料自主運用(MyData) 關於 MyData 最新消息 資料下載 線上服務 臨櫃服務 常見問題

首頁 > 線上服務 > 消費金融

父母代理未成年子女查詢集保資料服務

服務詳細介紹

服務目的與內容

為方便投資人隨時掌握上市（櫃）、興櫃有價證券、以自己名義投資之境內基金及短期票券等之持有數額、異動明細及開戶資料等，開放父或母代理未成年子女向集保公司申請查詢集中保管標的資料，民眾可於集保公司網站透過MyData服務，完成身分驗證及同意後，將現戶全戶戶籍資料提供予集保公司，做為父母代理未成年子女查詢集中保管有價證券資料服務之相關證明文件，俾以確認申請人與查詢對象之法律關係。若您在申辦過程中有任何疑問，請洽客服專線(02)2719-5805轉112、141、185、195、379。

由MyData提供

1. 現戶全戶戶籍資料

客服電話

(02)2719-5805#112、#141、#185、#195、#379、#395

1 資料填寫

2 下載完成

資料下載及線上服務條款

數位發展部（以下簡稱本部）於個人化資料自主運用(MyData)平臺（以下簡稱本平臺）提供資料下載、線上服務及臨櫃服務作業，期望透過本平臺增進使用者瞭解個人資料運用方式。為協助您瞭解本平臺之功能與內容，以及保障您個人之權益，請於使用本平臺前詳細閱讀以下內容，當您開始使用本平臺時，即視為您已充分閱讀、瞭解並同意接受本平臺服務條款之所有內容：

一、個人資料下載及線上服務內容

1. 本平臺協助您取得的個人資料均由本部之合作機關(構)提供，若您對下載資料內容有任何疑慮，請與資料來源機關(構)聯繫
2. 使用本平臺時，須填寫個人資料進行身分驗證，如不提供，則無法使用本平臺之服務。詳情請參閱本平臺之「[服務條款](#)」內容。
3. 本平臺限您本人及您同意之服務提供機關(構)使用，若您不同意提供您的個人資料予該服務提供機關(構)使用，請停止使用本平臺。

☐ 我已了解此服務內容，並同意上述服務條款。

個人資訊

您於臺灣集中保管結算所股份有限公司填寫的資料如下

身分證字號(必填)英文字母為大寫

生日(必填)請輸入民國年月日

F12816****

0*0*0*4

下一步

3.3.7 同意傳送「現戶全戶戶籍資料」給「臺灣集中保管結算所股份有限公司-父母代理未成年子女查詢集保資料服務」，請按「同意傳送」

父母代理未成年子女查詢集保資料服務

...

網站導覽 字級：中 搜尋

會員專區 登出

個人化資料自主運用(MyData) 關於 MyData 最新消息 資料下載 ▾ 線上服務 臨櫃服務 ▾ 常見問題

1

2

資料填寫 下載完成

提交申請

本次下載的資料如下：

1. 現戶全戶戶籍資料

資料已準備完成。您可以開啟並預覽此資料檔案：開啟檔案的密碼是身分證字號（英文為大寫） [線上預覽檔案](#)

您已完成身分驗證，是否同意將上述資料傳送給「臺灣集中保管結算所股份有限公司 - 父母代理未成年子女查詢集保資料服務」。


MyData 成功將資料傳送後，系統將自動發通知簡訊至您的手機號碼 093****767。如手機號碼有誤，或想變更手機號碼，請至 [會員專區](#) 進行變更，謝謝。

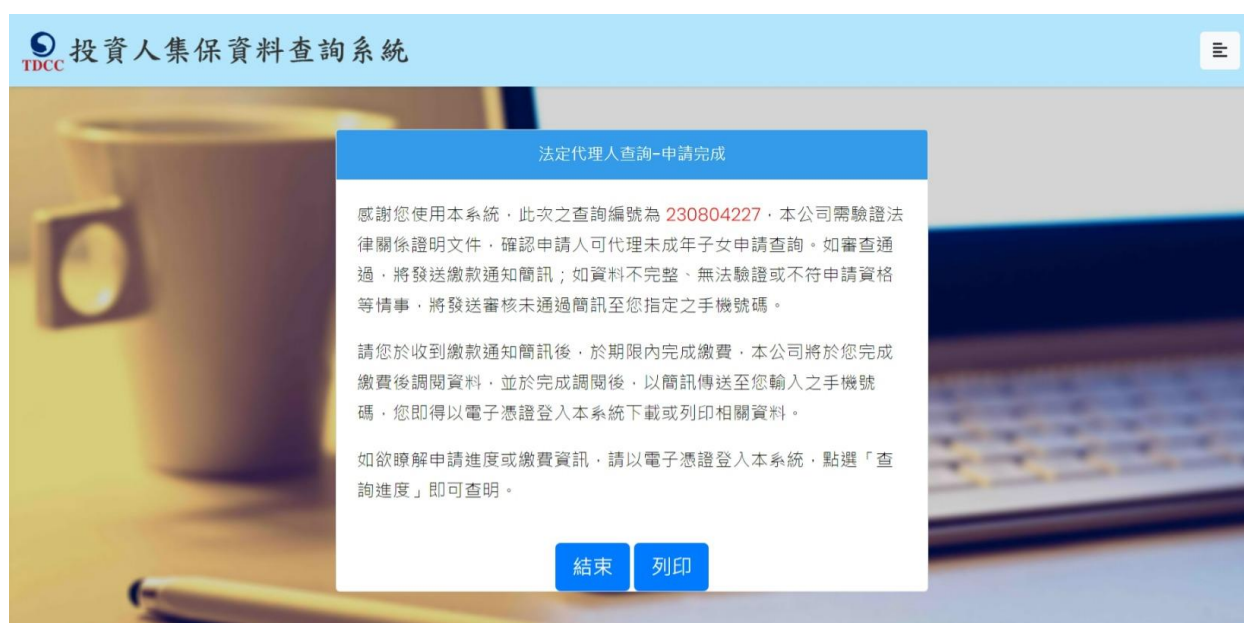
不同意傳送

同意傳送

3.3.8 申請完成，本公司將驗證法律關係證明文件，確認申請人是否可代理未成年子女申請查詢。如審查通過，將發送繳款通知簡訊(詳 4.2)；如資料不完整、無法驗證或不符申請資格等情事，將發送審核未通過簡訊。

請於收到繳款通知簡訊後，於期限內完成繳費，本公司將於您完成繳費後調閱資料，並於完成調閱後，以簡訊通知您以電子憑證登入本系統下載或列印資料(詳 5.1)。

如欲瞭解申請進度或繳費資訊，請以電子憑證登入本系統，點選右上角按鈕之「查詢進度」。



4. 申請人繳款

- 4.1 投資人申請本人資料，於完成申請後，即可依[頁面資訊](#)進行繳款。
- 4.2 父母申請未成年子女資料，經本公司審核「現戶全戶戶籍資料」，確認法律關係後，於收到[手機簡訊](#)發送繳款資訊，再進行繳款。

您於投資人集保資料查詢系統申請之案件編號：[201200159](#)已審核通過，請於[2021年01月08日下午3時30分](#)前，將新台幣300元，存(匯

)入或以ATM轉帳至：華南銀行復興分行(金融機構代碼：008)，戶名: 臺灣集中保管結算所股份有限公司，帳號：96939201200159

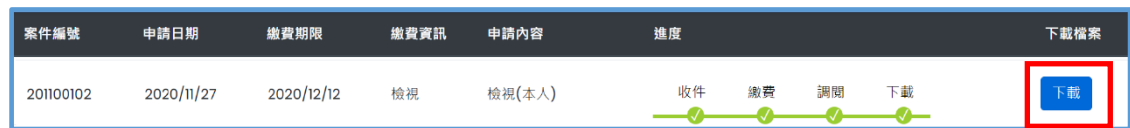
5. 下載報表

- 5.1 申請人或法定代理人請於繳款期限前，依照繳款資訊進行繳款，本公司於[上班日AM8:10至PM5:00](#)，[每半小時](#)進行銷帳，系統於完成調閱後，再以[手機簡訊](#)通知申請人下載查詢結果報表。

您於投資人集保資料查詢系統申請之案件編號：[201200153](#)已完成調閱，請以電子憑證登入系統，至「查詢進度」，按「下載」鍵，輸入申請人身分證

字號後開啟查詢結果報表。

5.2 申請人或法定代理人以電子憑證或 TW FidO 登入本系統，點選右上角按鍵，按「查詢進度」，點選「下載」藍色按鍵。



5.3 畫面左下角出現本筆查詢編號之 PDF 檔，按「開啟檔案」儲存於電腦或按「...」再點選「下載」。



5.4 輸入申請人或法定代理人之身分證字號後，按「開啟檔案」，可自行存檔或列印。



6. 收取發票

本公司開立電子發票，按申請人輸入之「發票寄送資訊」，以掛號寄送申請人或代收人。